

UNIT4



De koppeling tussen ING Internetbankieren en Unit4 Multivers Online

De versies Small, Medium, Large en XtraLarge

Unit4 Software B.V.
Postbus 102
3360 AC Sliedrecht

Telefoon	0184 444444
Telefax	0184 444445
Supportlijn	088 2472472
Supportfax	0184 414819
e-mail	Multivers.support@unit4.com
Internet	http://www.unit4.com

C-Logic NV
a Unit4 Company
Rijsselstraat 247
8200 Brugge

Telefoon	+32 (0)50 39 13 36
Telefax	+32 (0)50 39 17 38
Supportlijn	+32 (0)3 202 42 02
Supportfax	+32 (0)3 232 38 23
e-mail	Info@unit4.be
support e-mail	support.kmo@unit4.com
Internet	http://www.unit4.be/kmo

© Copyright 2015 Unit4 Software B.V., Sliedrecht, The Netherlands

© Fluent is a trademark of Microsoft Corporation and the Fluent user interface is licensed from Microsoft Corporation



Alle rechten voorbehouden. De informatie in dit document kan zonder enige waarschuwing vooraf worden gewijzigd en houdt geen enkele verplichting in voor Unit4. Niets uit deze uitgave mag vervelvoudigd worden, in een geautomatiseerd gegevensbestand opgeslagen worden, of openbaar gemaakt worden door middel van druk, fotokopie, microfilm of op welke wijze dan ook, hetzij elektronisch, hetzij mechanisch, zonder voorafgaande schriftelijke toestemming van de uitgever. Alle wijzigingen voorbehouden.

All rights reserved. No part of this book may be reproduced, stored in a retrieval system, or transmitted in any form, by print, microfilm, or by any other means, without written permission from the publisher. De Microsoft Office 2007 Fluent gebruikersinterface wordt beschermd door U.S.- en internationale wetten voor intellectueel eigendom en is door Unit4 in licentie genomen van Microsoft.

Inhoud

1	De boekhoudkoppeling tussen Mijn ING Zakelijk en Unit4 Multivers Online	1
2	De koppeling activeren:	2
3	Veel gestelde vragen over de boekhoudkoppeling Mijn ING Zakelijk – Unit4 Multivers Online.....	6

1 De boekhoudkoppeling tussen Mijn ING Zakelijk en Unit4 Multivers Online

Unit4 Multivers Online (alle versies behalve Unit4 Multivers XS) heeft de mogelijkheid om het online boekhouden met Unit4 Multivers Online te combineren met Mijn ING Zakelijk. De koppeling werkt uitsluitend met ING Zakelijk. Uw bankrekening wordt gekoppeld aan uw administratie in de online omgeving, de gegevens worden dagelijks up-to-date gehouden. U hoeft zich geen zorgen meer te maken over de volledigheid of fouten in transacties. Unit4 Multivers Online zorgt voor de ideale samenwerking tussen Mijn ING Zakelijk en uw boekhouding.

Hoe moet u te werk gaan, om dit ook voor uw administratie te activeren?

Allereerst moet u beschikken over een of meer rekeningen bij Mijn ING Zakelijk voor uw telebankierzaken. Log (als wettelijk Vertegenwoordiger van de te koppelen rekening(en)) in bij 'Mijn ING Zakelijk'. U kunt de koppeling dus niet activeren als u alleen gemachtigd bent op de rekening(en).

Rechtsonder in het scherm ziet u bij 'Gegevens in instellingen' een link naar 'Koppeling boekhoudpakket'. Geef in dat scherm aan dat u een koppeling wilt leggen. U kunt kiezen of u dagelijks een afschrift wilt ontvangen of per boekingsperiode in uw administratie.

U komt vervolgens in het inlogschermb voor Unit4 Multivers Online en logt daar in met uw online gebruikersnaam en wachtwoord.

Op het overzicht van uw rekeningen geeft u aan welke rekening(en) u wilt koppelen aan Unit4 Multivers Online.

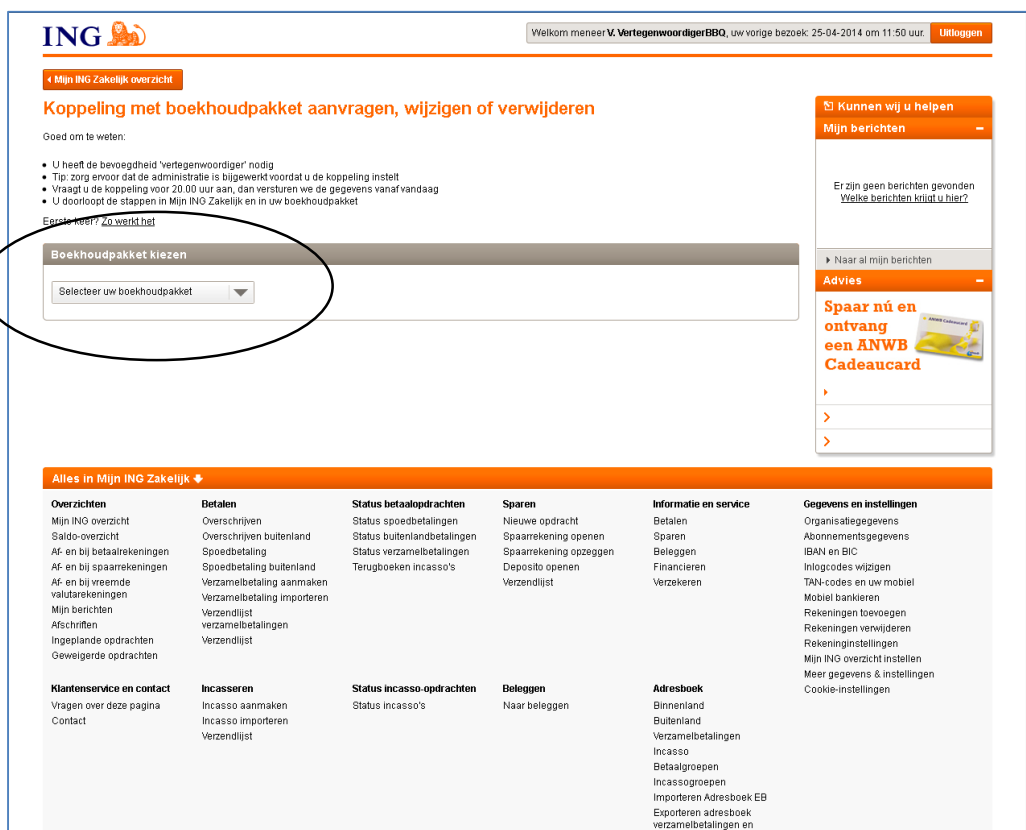
De koppeling wordt geactiveerd met de TAN-code die u van de ING krijgt.

2 De koppeling activeren:

Ga via uw internetbrowser naar <https://mijnzakelijk.ing.nl/internetbankieren/SesamLoginServlet> en log op de gebruikelijke manier in.

Kies in het menu “Gegevens en instellingen” voor ‘Koppeling boekhoudpakket’.

U komt in het volgende scherm:



Kies in het veld 'Selecteer uw boekhoudpakket' voor: 'Unit4 Multivers'.

Nu krijgt u een overzicht van de rekeningen die u kunt koppelen.

Welkom meneer **V. VertegenwoordigerBBQ**, uw vorige bezoek: 25-04-2014 om 11:50 uur. [Uitloggen](#)

[Mijn ING Zakelijk overzicht](#)

Koppeling met boekhoudpakket aanvragen, wijzigen of verwijderen

Goed om te weten:

- U heeft de bevoegdheid 'vertegenwoordiger' nodig
- Tip: zorg ervoor dat de administratie is bijgewerkt voordat u de koppeling instelt
- Vraagt u de koppeling voor 20.00 uur aan, dan versturen we de gegevens vanaf vandaag
- U doorloopt de stappen in Mijn ING Zakelijk en in uw boekhoudpakket

Eerste keer? [Zo werkt het](#)

Boekhoudpakket kiezen

UNIT4 Multivers

Aanvragen / Wijzigen

Rekening(en) die u kunt koppelen

Rekeningnummer	Valuta	Type	Tenaamstelling	Transacties
NL10INGB0004001769	EUR	Zakelijke rekening	Team • BazinGa	
NL26INGB0004001772	EUR	Zakelijke rekening	De Oranje Leeuw	
NL27INGB0004001657	EUR	Zakelijke rekening	Téam Bázíngá	
NL37INGB0004001768	EUR	Zakelijke rekening	Team & BazinGa	
NL40INGB0990002349	EUR	G-Rekening	Team BazinGa	
NL53INGB0004001771	EUR	Zakelijke rekening	De Oranje Leeuw	
NL68INGB0990002330	EUR	G-Rekening	Team BazinGa	
NL75INGB0747776326	EUR	Zakelijke rekening	De nieuwe kerk	

Kunnen wij u helpen

Mijn berichten

Er zijn geen berichten gevonden
[Welke berichten krijgt u hier?](#)

Naar al mijn berichten

Advies

Spaar nú en ontvang een ANWB Cadeaucard

Alles in Mijn ING Zakelijk

Overzichten	Betalen	Status betaalopdrachten	Sparen	Informatie en service	Gegevens en instellingen
Mijn ING overzicht	Overschrijven	Status spoedbetalingen	Nieuwe opdracht	Betalen	Organisatiegegevens
Saldo-overzicht	Overschrijven buitenland	Status buitenlandbetalingen	Spaarrekening openen	Sparen	Abonnementgegevens
Af- en bij betaalrekeningen	Spoedbetaling	Status verzamelbetalingen	Spaarrekening opzeggen	Beleggen	IBAN en BIC
Af- en bij spaarrekeningen	Spoedbetaling buitenland	Terugboeken incasso's	Deposito openen	Financiering	Inlogcodes wijzigen
Af- en bij vreemde	Verzamelbetaling aanmaken		Verzendlijst	Verzekeren	TAN-codes en uw mobiel

Klik op de knop

Aanvragen / Wijzigen

U komt nu automatisch op de inlogpagina van Unit4 Multivers Online.



Producten

Mededelingen

Eerste keer inloggen

Documenten

Instructiefilms

ALGEMENE MEDEDELINGEN

Huidige versies Online: UNIT4 Multivers 10.3.1

Back-up: Elke nacht maakt UNIT4 een back-up van uw administratie. In verband met het maken van deze back-up is het mogelijk dat de Online omgeving tussen 02:00 en 04:00 uur 's nachts niet bereikbaar is.

Onderhoud: Elke donderdagavond vindt er vanaf 18.00 uur onderhoud plaats aan de servers waarop UNIT4 Multivers Online draait. U zult hier in de meeste gevallen niets van merken. Het kan echter voorkomen, dat u gevraagd wordt uit te loggen en opnieuw in te loggen, om verder te kunnen werken. Indien vooraf bekend is dat u hinder gaat ondervinden van de werkzaamheden, zullen wij dit aan u kenbaar maken, middels een aparte mededeling op deze website (zie kader 'mededelingen').

UNIT4 Multivers CRM App - Uitgebreid en nu ook beschikbaar voor Android

UNIT4 Multivers IBAN Converter beschikbaar

Gebruikersnaam

Wachtwoord

☐ Login onthouden[Wachtwoord vergeten?](#)

Log nu in met uw gebruikersnaam en wachtwoord.



Let op! De 'Gebruiker' in Unit4 Multivers Online, moet in dit geval altijd de 'Hoofdgebruiker (wettelijke Vertegenwoordiger)' zijn van de ING-rekening die u wilt koppelen.

Nu opent een scherm waarin uw rekeningen zichtbaar zijn.



Let op: u werkt nu in de online-omgeving van Unit4 Multivers en niet langer op de website van de ING. Het onderstaande scherm is een voorbeeld.

UNIT4 N.V. [NL] <https://online.unit4.nl/Koppel/ING.aspx>

Naam: TEST Accounting meekijk
 Adres: Stationspark 1000
 Postcode: 3364 DA
 Plaats: SLIEDRECHT

Gebruikersnaam: U4ACCM00t
 E-mail: rvdiniet@unit4.com

KOPPEL UW ING BANKREKENING

In dit overzicht kunt u per bankrekening aangeven welke gegevens automatisch uitgewisseld moeten worden tussen uw Unit4 Multivers Online administratie(s) en de ING.

Transacties: dit vinkt u aan als u dagelijks uw transacties wilt ontvangen voor deze bankrekening.
Administratie: Hier kiest u de administratie waarin uw transacties worden ingelezen.
Afschriften: Hier kiest u of uw transacties dagelijks in een nieuw afschrift geplaatst worden of dat u deze wilt verzamelen per periode.
Start import: Hier vult u de boekdatum in vanaf waarop de transacties ingelezen (moeten) gaan worden.

Rekening	Type / Rekeninghouder	Transacties	Administratie	Afschriften	Start import
NL23INGB0009142341	EUR Zakelijke rekening TESTREKENING ZAKELIJK 341	<input type="checkbox"/>	Niet gekoppeld ▼	<input checked="" type="radio"/> per dag <input type="radio"/> per periode	2/10/2015
NL32INGB0990133249	EUR G-Rekening VSI ZAKELIJK FUB 1	<input type="checkbox"/>	Niet gekoppeld ▼	<input checked="" type="radio"/> per dag <input type="radio"/> per periode	2/10/2015
NL47INGB0009142297	EUR Zakelijke rekening TESTREKENING ZAKELIJK 297	<input type="checkbox"/>	Niet gekoppeld ▼	<input checked="" type="radio"/> per dag <input type="radio"/> per periode	2/10/2015
NL60INGB0990133230	EUR G-Rekening VSI ZAKELIJK FUB 1	<input type="checkbox"/>	Niet gekoppeld ▼	<input checked="" type="radio"/> per dag <input type="radio"/> per periode	2/10/2015
NL63INGB0009142300	EUR Zakelijke rekening TESTREKENING ZAKELIJK 300	<input type="checkbox"/>	Niet gekoppeld ▼	<input checked="" type="radio"/> per dag <input type="radio"/> per periode	2/10/2015

[Bewaren en terug naar Mijn ING](#) [Annuleren](#)

1. Geef nu per rekening aan dat u de transacties wilt koppelen.
2. Selecteer per rekening de administratie waaraan u de rekening wilt koppelen.
3. Geef aan of u dagelijks of per boekingsperiode (in uw administratie) een afschrift wilt ontvangen.
4. Geef aan op welke datum de import moet starten.

Start import

25/04/2014

Daarbij geldt het volgende:

De ING stuurt alleen transactie-informatie vanaf de dag van de koppeling als de koppeling vóór 20:00 uur geactiveerd was. Alle keren daarna komt alleen de transactie-informatie van de dag zelf mee (tenzij u ontkoppelt en een dag later weer koppelt).

Als u alle gegevens hebt ingevoerd en gecontroleerd, klikt u onder in het scherm op:

Bewaren en terug naar Mijn ING

U komt dan op de volgende pagina van de ING (voorbeeld):

The screenshot shows the ING 'Mijn ING' interface. At the top, there's a welcome message and a 'Uitloggen' button. The main heading is 'Controleren en voorwaarden accepteren'. Below this, a message states: 'Er is een koppeling aangevraagd / gewijzigd voor boekhoudpakket UNIT4 Multivers. Bevestig het met uw TAN-code'. The 'Boekhoudpakket' section shows 'UNIT4 Multivers'. Under 'Uw keuzes', a table lists account details: Rokeningsnummer (NL27ING80004001657), Valuta (EUR), Type (Zakelijke Rekening), Tenaamstelling (Téam Bázingá), and Transacties (checked). A checkbox 'Ik ga akkoord met de Voorwaarden Koppeling Boekhoudpakketten' is checked. Below are buttons for 'Bevestigen met TAN-code' and 'Annuleren'. A sidebar on the right offers help, messages, and advice, including a promotion for an ANWB gift card. At the bottom, a grid of service links is visible, including 'Overzichten', 'Betalen', 'Status betaalopdrachten', 'Sparen', 'Informatie en service', 'Gegevens en instellingen', 'Klantenservice en contact', 'Incasseren', 'Status incasso-opdrachten', 'Beleggen', 'Adresboek', and 'Importeren Adresboek EB'.

Lees de voorwaarden en geef aan dat u akkoord bent met de 'Algemene voorwaarden' van de koppeling.

Klik vervolgens op:

Bevestigen met TAN-code

Bevestigen met TAN-code

Vul de TAN-code in om de opdracht te verzenden.

The form is titled 'Opdrachtgegevens' and contains the following fields: 'Boekhoudpakket' (UNIT4 Multivers), 'Volgnummer' (476), and 'TAN-code' (363444). There is a link 'Geen TAN-code ontvangen?'. At the bottom, there are buttons for 'Verzenden' and 'Annuleren'. Small text at the bottom left states: '* Verplicht veld' and '* De TAN-code ontvangt u in een sms-bericht via uw mobiele telefoon. Controleer de opdrachtgegevens in het sms-bericht met de gegevens op het scherm voordat u op verzenden klikt.'

Geef de TAN-code in en klik op **Verzenden**.

Nu is de koppeling bij de ING gelegd. U krijgt hiervan een bevestigingsscherm op de site van de ING.

3 Veel gestelde vragen over de boekhoudkoppeling Mijn ING Zakelijk – Unit4 Multivers Online

- Hoe komen de mutaties voortaan in de administratie in Unit4 Multivers Online:
- Op welk transactienummer / afschriftnummer worden de mutaties ingelezen:

De mutaties worden van dinsdag t/m zaterdag dagelijks door de ING verstuurd. De mutaties worden per boekdatum ingelezen in Unit4 Multivers. De mutaties worden per boekdatum bij elkaar geboekt in uw administratie in Unit4 Multivers, op 1 transactienummer (u krijgt dus 1 transactienummer per boekdatum). Het is niet mogelijk om dit per week of maand bij elkaar te voegen.




U krijgt dus elke dag nieuwe mutaties geïmporteerd (mits deze er zijn uiteraard) in uw administratie in Unit4 Multivers Online.

Worden mijn mutaties ook direct gematcht en verwerkt?

De mutaties worden in Unit4 Multivers Online alleen voor u geïmporteerd, het matchen en verwerken dient u verder zelf uit te voeren.

Open het bankboek van de ING en open het laatste transactienummer.

Hierop staan de mutaties van de dag ervoor. Ga naar het tabblad 'Elektronische mutaties'. Hier ziet u alle mutaties staan, die door de ING zijn verstuurd en in Unit4 Multivers Online zijn geïmporteerd.

Hoe u de mutaties kunt matchen en verwerken, wordt beschreven in de HELP van Unit4 Multivers. Druk als u het bankboek geopend hebt op <F1> of open de helpfile via het vraagteken boven het Lint .



De stappen hoe u de elektronische mutaties kunt inlezen kunt u dan overslaan, aangezien dit juist de handeling is die met de boekhoudkoppeling voor u uitgevoerd wordt. Dit wordt ook uitgelegd in een eendaagse training 'Telebankieren', waarvoor u zich kunt inschrijven via de website: [Training Unit4 Multivers Telebankieren](http://www.trainingunit4.nl).

Werkt de boekhoudkoppeling met alle online varianten van Unit4 Multivers?

U kunt de koppeling niet tot stand brengen als u werkt met de variant Unit4 Multivers XS

Kan de boekhoudkoppeling ook tot stand gebracht worden met Unit4 Multivers Offline?


Nee, dit is niet mogelijk. Als u niet in de Online-omgeving van Unit4 werkt (u start Unit4 Multivers dus niet op via <http://online.unit4.nl>), en kunt u de boekhoudkoppeling niet tot stand brengen. Wel kunt u zelf de mutaties downloaden bij de ING en deze importeren in Unit4 Multivers.

Ik wil graag overstappen naar Unit4 Multivers Online om gebruik te kunnen gaan maken van de boekhoudkoppeling Mijn ING Zakelijk – Unit4 Multivers Online:

Indien u werkt met een offline variant van Unit4 Multivers die niet ondersteund wordt voor de boekhoudkoppeling, kunt u de overstap maken naar Unit4 Multivers Online. Neem voor de mogelijkheden contact op met uw UNIT4-partner, of met de afdeling Sales Support van UNIT4, door een e-mail te sturen naar: salesupport.multivers@unit4.com of te bellen naar 088 2472472.

Ik wil stoppen met de boekhoudkoppeling, aan wie moet ik dit doorgeven?

Als u geen gebruik meer wilt maken van de 'boekhoudkoppeling Mijn ING Zakelijk – Unit4 Multivers Online', kunt u eenvoudig de koppeling tussen uw boekhouding en 'Mijn ING Zakelijk' via de website bij de ING uitzetten. Ga hiervoor naar de pagina 'Koppeling boekhoudpakket' in het menu 'Gegevens en instellingen':



Welkom meneer **V. VergegenwoordigerBBQ**, uw vorige bezoek: 25-04-2014 om 11:50 uur. [Uitloggen](#)

[Mijn ING Zakelijk overzicht](#)

Koppeling met boekhoudpakket aanvragen, wijzigen of verwijderen

Goed om te weten:

- U heeft de bevoegdheid 'vergegenwoordiger' nodig
- Tip: zorg ervoor dat de administratie is bijgewerkt voordat u de koppeling instelt
- Vraagt u de koppeling voor 20.00 uur aan, dan versturen we de gegevens vanaf vandaag
- U doorloopt de stappen in Mijn ING Zakelijk en in uw boekhoudpakket

Eerste keer? [Zo werkt het](#)

Boekhoudpakket kiezen

UNIT4 Multivers

Aanvragen / Wijzigen

Rekening(en) die u kunt koppelen

Rekeningnummer	Valuta	Type	Tenaamstelling	Transacties
NL10INGB0004001769	EUR	Zakelijke rekening	Team • BazinOa	
NL26INGB0004001772	EUR	Zakelijke rekening	De Oranje Leeuw	
NL27INGB0004001657	EUR	Zakelijke rekening	Téam Bázíngá	✓
NL37INGB0004001768	EUR	Zakelijke rekening	Team & BazinOa	
NL40INGB0990002349	EUR	G-Rekening	Team BazinOa	
NL53INGB0004001771	EUR	Zakelijke rekening	De Oranje Leeuw	
NL68INGB0990002330	EUR	G-Rekening	Team BazinOa	
NL75INGB0747776326	EUR	Zakelijke rekening	De nieuwe kerk	

Alles in Mijn ING Zakelijk

Overzichten

Mijn ING overzicht

Saldo-overzicht

Af- en bij betaalrekeningen

Af- en bij spaarrekeningen

Af- en bij vreemde

Betalen

Overschrijven

Overschrijven buitenland

Spoedbetaling

Spoedbetaling buitenland

Verzamelbetaling aanmaken

Status betaalopdrachten

Status spoedbetalingen

Status buitenlandbetalingen

Status verzamelbetalingen

Terugboeken incasso's

Sparen

Nieuwe opdracht

Spaarrekening openen

Spaarrekening opzeggen

Deposito openen

Verzendlijst

Informatie en service

Betalen

Sparen

Beleggen

Financieren

Verzekeren

Gegevens en instellingen

Organisatiegegevens

Abonnementsgegevens

IBAN en BIC

Inlogcodes wijzigen

TAN-codes en uw mobiel

Klik hier op [Aanvragen / Wijzigen](#) om aan te geven dat u uw koppeling wilt wijzigen.

U komt dan weer automatisch terug in Unit4 Multivers Online waar u op de pagina de koppeling per rekening kunt uitzetten:

UNIT4 N.V. [NL] <https://online.unit4.nl/Koppel/ING.aspx>

Naam: TEST Accounting meekijk

Adres: Stationspark 1000

Postcode: 3364 DA

Plaats: SLIEDRECHT

Gebruikersnaam: U4ACCM00C

E-mail: rvdniet@unit4.com

KOPPEL UW ING BANKREKENING

In dit overzicht kunt u per bankrekening aangeven welke gegevens automatisch uitgewisseld moeten worden tussen uw Unit4 Multivers Online administratie(s) en de ING.

Transacties: dit vinkt u aan als u dagelijks uw transacties wilt ontvangen voor deze bankrekening.

Administratie: Hier kiest u de administratie waarin uw transacties worden ingelezen.

Afschriften: Hier kiest u of uw transacties dagelijks in een nieuw afschrift geplaatst worden of dat u deze wilt verzamelen per periode.

Start import: Hier vult u de boekdatum in vanaf waarop de transacties ingelezen (moeten) gaan worden.

Rekening	Type / Rekeninghouder	Transacties	Administratie	Afschriften	Start import
NL23INGB0009142341	EUR Zakelijke rekening TESTREKENING ZAKELIJK 341	<input checked="" type="checkbox"/>	Niet gekoppeld	<input checked="" type="radio"/> per dag <input type="radio"/> per periode	2/10/2015
NL32INGB0990133249	EUR G-Rekening VSI ZAKELIJK FUB 1	<input checked="" type="checkbox"/>	Niet gekoppeld	<input checked="" type="radio"/> per dag <input type="radio"/> per periode	2/10/2015
NL47INGB0009142297	EUR Zakelijke rekening TESTREKENING ZAKELIJK 297	<input checked="" type="checkbox"/>	Niet gekoppeld	<input checked="" type="radio"/> per dag <input type="radio"/> per periode	2/10/2015
NL60INGB0990133230	EUR G-Rekening VSI ZAKELIJK FUB 1	<input checked="" type="checkbox"/>	Niet gekoppeld	<input checked="" type="radio"/> per dag <input type="radio"/> per periode	2/10/2015
NL63INGB0009142300	EUR Zakelijke rekening TESTREKENING ZAKELIJK 300	<input checked="" type="checkbox"/>	Niet gekoppeld	<input checked="" type="radio"/> per dag <input type="radio"/> per periode	2/10/2015

[Bewaren en terug naar Mijn ING](#) [Annuleren](#)

Deselecteer hiervoor het veld 'Transacties' bij de betreffende rekening(en).

Ik heb de boekhoudkoppeling geactiveerd, maar zie toch geen mutaties verschijnen in Unit4 Multivers Online. Hoe is dit mogelijk?

Als de boekhoudkoppeling door zowel de ING als Unit4 is geactiveerd, zult u zelf nog moeten zorgen dat de inrichting in uw administratie in orde is. Volg hierbij deze stappen:

1. Zorg ervoor dat u voor elk bankrekeningnummer dat u wilt koppelen (zie hierboven), de gegevens ook hebt aangemaakt in 'Onderhoud | Bankgegevens'

Bankgegevens

Bank:

Naam: ING-bank NL39INGB0661262286 BIC: INGBNL2A

Straat: Stadionweg 86 Bank ID:

Plaats: DORDRECHT Registratienummer:

Algemeen **Betalen**

Rekeninghouder

Naam: Homegarden B.V.

IBAN: NL39INGB0661262286

Rekeningnummer: 661262286

Minimum saldo: -10.000,00

Batch

Batchnummer: 00000001

Batchdatum:

Bestandextensies

Cleop03:

Uitv. buitenland:

Telebankieren

Formaat: MT-940 Structured

Directory telebank:

Bestand telebank:

Bladeren...

2. Vervolgens gaat u naar 'Onderhoud | Dagboeken' en controleert of u voor al deze bankrekeningen ook een dagboek hebt. Koppel aan deze dagboeken, de betreffende bankrekening

Dagboek

Code: **ING** Naam: **ING BANK**

Soort
☐ Kas ☐ Inkoop ☐ Voorraad
☒ Bank ☐ Verkoop ☐ Activa
☐ Giro ☐ Memoriaal

Gebruik
☒ Normaal
☐ Beginbalans

Type
☒ Beide
☐ Factuur
☐ Creditnota's

Bladnummers
Per: **0**
Dag: **0**

Kenmerken
Reeks:
Valuta:
Rekening: **1110** **ING BANK NL39INGB0661262286**
Bank: ING ING-bank NL39INGB0661262286
☐ Cliënt ☐ Automatisch sorteren

Info
Beginsaldo: **2.300,80**
Mutaties: **5.287,27**
Eindsaldo: **7.588,07**
Transactie: **6**
Volgnummer: **18**

3. Maak indien nodig ook een grootboekrekeningnummer (type: balans) aan in 'Onderhoud | Rekeningschema' en koppel deze aan het dagboek

Rekeningschema

Algemeen Btw Verbijzondering

Rekening
Nummer: **1110** Dupliceer van:
Zoeknaam: **INGBANK**
Omschrijving: **ING BANK NL39INGB0661262286**

Soort
☒ Balans
☐ Resultaat
☐ Subtotaal

Opties
☒ Blokkeren direct boeken
☐ Cliënt
☐ Verdichten tijdens afdrukken
☐ Rekening voor projecten
☐ Korting voor Contant
☐ Rekening voor vaste activa
Investerings
☐ Rekening-courant

Boekingsvoorkeur
☒ Geen
☐ Debet
☐ Credit

Budget/Prognose
☒ N.v.t.
☐ Budget
☐ Prognose

Diversen
Subtotaalniveau:
Percentage niet aftrekbaar:

Trefwoorden:

4. Ter controle opent u in Unit4 Multivers via Kas/Bank uw dagboek van de ING-bank. Als u het tabblad 'Elektronische mutaties' actief ziet staan, dan is de inrichting in Unit4 Multivers gereed om te werken met de boekhoudkoppeling.

Pagina 11 van 11